

## Inserimento Nuovo Prodotto in IRIS (tramite identificativo)

### Indice

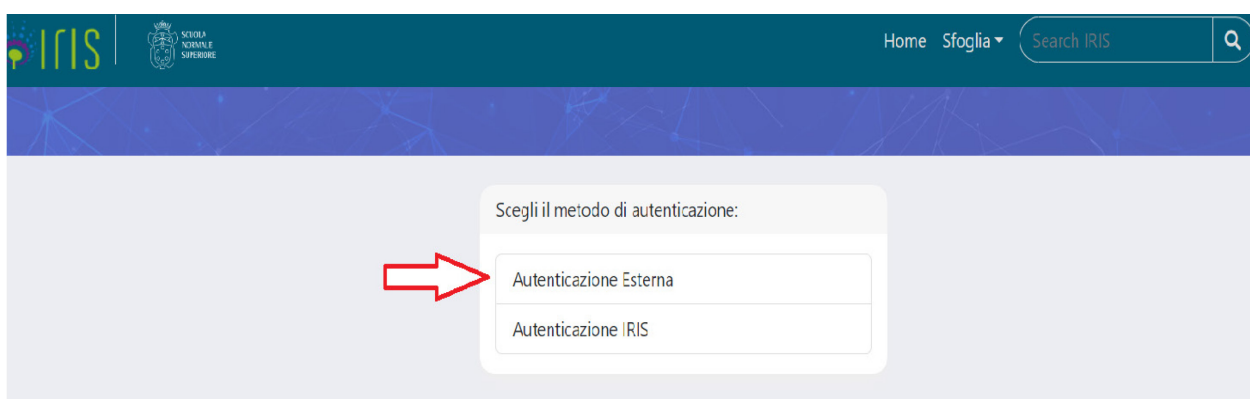
I. Autenticazione in IRIS	2
II. Inserimento nuova pubblicazione (ricerca per identificativo)	3
III. Tabb 1-2 Descrivere: verifica della correttezza dei metadati importati	7
IV. Tab 3 - Descrivere: verifica degli autori interni SNS	8
V. Tab 4 - Descrivere: progetti che finanziano la ricerca	9
VI. Tab 5 - Carica: deposito del file di testo	11
(a) Licenze Creative Commons	15
(b) Licenza Solo Lettura/Non Pubblico	16
VII. Tabb 6-7 Verifica e Licenza	17

## I. Autenticazione in IRIS

Cercare <https://ricerca.sns.it/> e cliccare su LOGIN in alto a destra.

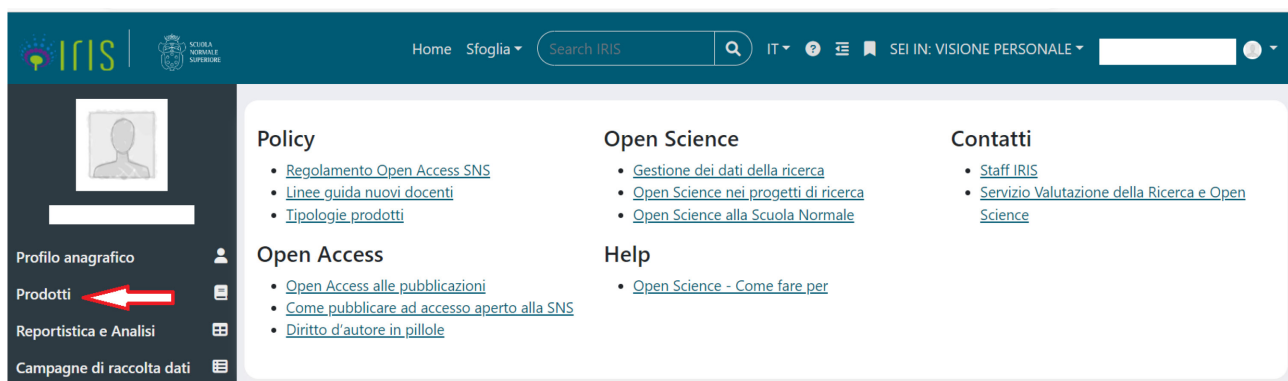


Scegliere Autenticazione esterna.

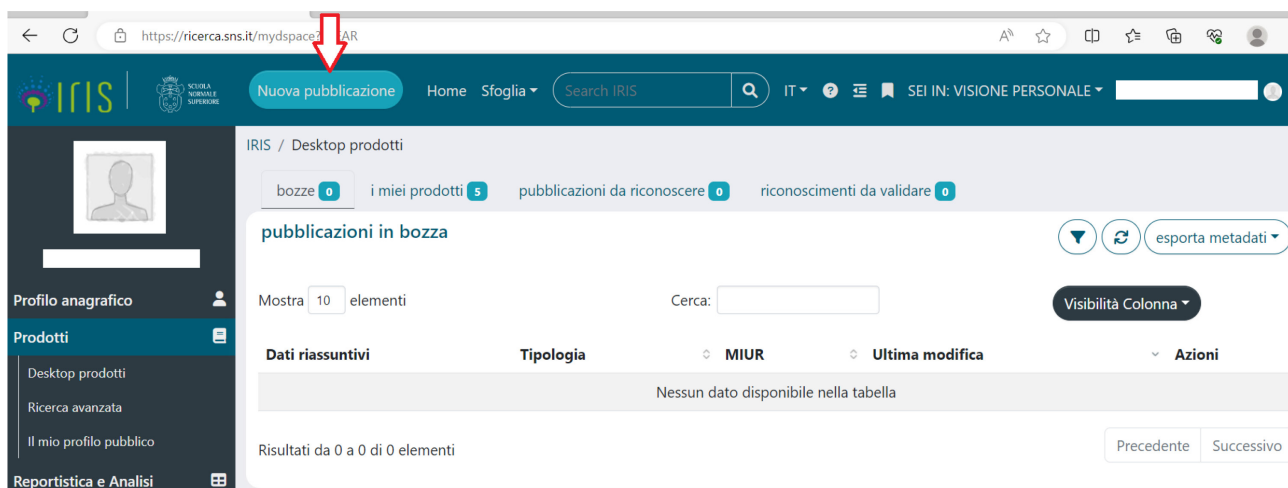


## II. Inserimento nuova pubblicazione (ricerca per identificativo)

Cliccare su Prodotti per aprire il menu, e poi cliccare su Desktop Prodotti.



Cliccare su Nuova pubblicazione.



Se si possiede un identificativo del prodotto – preferibilmente il DOI ma anche gli identificativi WoS o Scopus della pubblicazione possono andare bene – cliccare su Ricerca per identificativo.

Se si inserisce il DOI di una pubblicazione già indicizzata in WoS e Scopus, vengono compilati in automatico in IRIS anche gli identificativi WoS e Scopus.

The screenshot shows the IRIS web application interface. The top navigation bar includes the IRIS logo, a search bar, and a language selector set to 'IT'. The left sidebar contains a user profile section and a menu with categories: 'Profilo anagrafico', 'Prodotti', 'Qualità dell'archivio', 'Reportistica e Analisi', and 'Campagne di raccolta dati'. The 'Prodotti' category is expanded, showing sub-items like 'Desktop prodotti', 'Ricerca avanzata', and 'Il mio profilo pubblico'. The main content area is titled 'Nuova registrazione: recupera i dati da servizi bibliografici esterni' and features a 'Modulo di ricerca' tab. Below this, a list of search methods is displayed, with 'Ricerca per identificativo' highlighted by a red arrow. Other methods include 'Inserimento manuale', 'Ricerca libera da banche dati', 'Ricerca per identificativo autore', and 'Importazione da file bibliografici'. An 'Esci' button is located at the bottom right of the list.

IRIS / Desktop prodotti / inserimento prodotto

### Nuova registrazione: recupera i dati da servizi bibliografici esterni

Modulo di ricerca Risultati

- Inserimento manuale
- Ricerca libera da banche dati
- Ricerca per identificativo**
- Ricerca per identificativo autore
- Importazione da file bibliografici

Esci

Powered by IRIS - about IRIS - Utilizzo dei cookie - Privacy CINECA Copyright © 2023



Inserire quindi l'identificativo nella forma indicata nei vari esempi e cliccare su Cerca.

Ricerca per identificativo

Compila la maschera utilizzando gli identificativi (il DOI è preferibile) e seleziona "Cerca". Il risultato è un elenco di pubblicazioni che afferiscono ai dati inseriti. Per proseguire nell'inserimento seleziona e importa i record.

SCOPUS ID:  
ad esempio 2-s2.0-0000000117

DOI (Digital Object Identifier):  
ad esempio, 10.1021/ac0354342

PubMed ID:  
ad esempio 20524090

arXiv ID:  
ad esempio arXiv:1302.1497

ISBN:  
ad esempio 8847005477

CiNii NAID:  
ad esempio 110004744915

WOS ID:  
ad esempio WOS:000270372400005

SCOPUS™

PubMed

SCOPUS™ PubMed crossref mEDRA® WOS OF SCIENCE DataCite

PubMed

arXiv

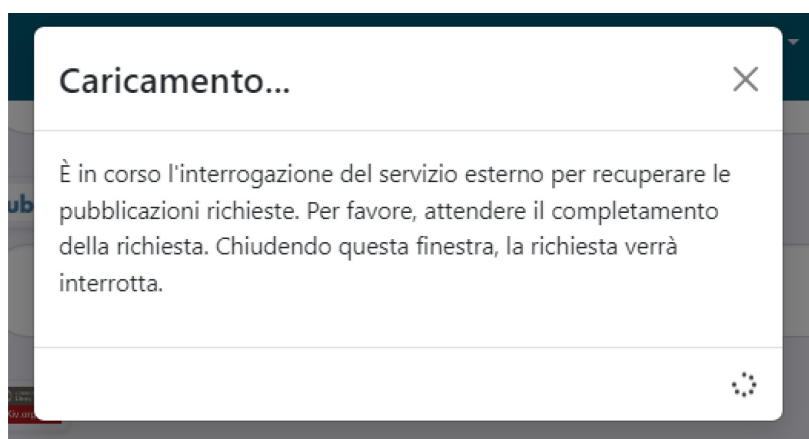
mEDRA

CiNii

WOS

Cerca

Durante la ricerca comparirà il seguente pop up.



Al termine della ricerca verificare i dati proposti e selezionare il record per l'importazione.

Selezionare la tipologia di Prodotto (articolo in rivista, monografia ecc.) e cliccare su Vedi i dettagli del record.

IRIS / Desktop prodotti / inserimento prodotto

### Nuova registrazione: recupera i dati da servizi bibliografici esterni

Modulo di ricerca Risultati

Importa

Seleziona ...

Measurement of ?? production in pp collisions at  $\sqrt{s} = 5 \text{ TeV}$

R. Aaij, A. S. W. Abdelmotteleb, C. Abellan Beteta, F. Abudin??net al

2023

Vedi i dettagli del record

Importa i record selezionati

Seleziona ...

Catalogo Ricerca 1 Contributo su Rivista

- 1.1 Articolo in rivista
- 1.2 Recensione in rivista
- 1.3 Scheda bibliografica
- 1.4 Nota a sentenza
- 1.5 Abstract in rivista
- 1.6 Traduzione in rivista

Catalogo Ricerca 2 Contributo in Volume

- 2.1 Contributo in volume (Capitolo o Saggio)
- 2.2 Prefazione/Postfazione
- 2.3 Breve introduzione
- 2.4 Voce (in dizionario o enciclopedia)
- 2.5 Traduzione in volume
- 2.6 Recensione in volume
- 2.7 Scheda di catalogo

## Dettagli del record



Titolo	Measurement of ?? production in pp collisions at $\sqrt{s} = 5 \text{ TeV}$
Autori	R. Aaij A. S. W. Abdelmotteleb C. Abellan Beteta F. Abudin??n
Pubblicato	2023
DOI	10.1007/jhep07(2023)069
Rivista	Journal of High Energy Physics
Volume	2023
Pubblicazione	7
JISSN	1029-8479
Sottotipo	journal_article

mostra di più

Una volta verificato che si tratta del prodotto desiderato, spuntare la casella Importa e cliccare su Importa record selezionati.

IRIS / Desktop prodotti / inserimento prodotto

## Nuova registrazione: recupera i dati da servizi bibliografici esterni

Modulo di ricerca Risultati

☐ Importa

1.1 Articolo in rivista

Measurement of ?? production in pp collisions at  $\sqrt{s} = 5 \text{ TeV}$

R. Aaij, A. S. W. Abdelmotteleb, C. Abellan Beteta, F. Abudin??net al

2023

Vedi i dettagli del record

Importa i record selezionati

### III. Tab 1-2 Descrivere: verifica della correttezza dei metadati importati

Verificare i metadati nelle Tab 1 e 2 e correggere ove necessario.

IRIS / Desktop prodotti / inserimento prodotto

1 - Descrivere 2 - Descrivere 3 - Descrivere 4 - Descrivere 5 - Carica 6 - Verifica 7 - Licenza 8 - Completato

## Invia: Descrivere questo prodotto

Si prega di compilare le informazioni richieste per l'inserimento in corso. Nella maggior parte dei browser, è possibile utilizzare il tasto Tab per spostare il cursore sulla casella o il tasto successivo, onde evitare di dover utilizzare il mouse ogni volta.

Tipologia corrente: 1.1 Articolo in rivista Cambia

TITOLO \*  
Measurement of ?? production in pp collisions at  $\sqrt{s} = 5 \text{ TeV}$

Anno di pubblicazione \*  
Anno: 2023

Data di prima pubblicazione online (se disponibile)  
Anno: Mese: (Nessun mese) Giorno:

Completare quindi i metadati mancanti.

1 - Descrivere 2 - Descrivere 3 - Descrivere 4 - Descrivere 5 - Carica 6 - Verifica 7 - Licenza 8 - Completato

## Invia: Descrivere questo prodotto

Tipologia corrente: 1.1 Articolo in rivista Cambia

Disciplina/e SNS \*  
Per inserire più Discipline, selezionare più volte dal menu a tendina

Settore Scientifico Disciplinare \*  
SSD relativo al contenuto del lavoro. Digitare parte del codice o della descrizione e attendere che sia visualizzato l'elenco dei settori corrispondenti. Dopo aver scelto e inserito il primo, utilizzare il pulsante "Aggiungi" per inserire i successivi (E STG; MAT/06; economia)

Lingua/e \*  
Per inserire più lingue, selezionare più volte dal menu a tendina

#### IV. Tab 3 - Descrivere: verifica degli autori interni SNS










Nella Tab 3, quando la pubblicazione ha un numero elevato di autori, possono crearsi delle incerte attribuzioni SNS, in particolare il sistema segnala gli autori SNS in verde, quelli non SNS in grigio e gli autori da disambiguare in giallo.

In questi casi è opportuno disconoscere tutti gli autori cliccando sull'apposita Icona (vedi freccia rossa nell'immagine sottostante).

In caso contrario, al termine del deposito del prodotto il sistema invierà una mail di notifica anche agli omonimi SNS non autori della pubblicazione, ma che il sistema ha riconosciuto come tali.

Cerca  Filtra anche sulla stringa autori Item per pagina: 10

☒ Mostra tutti gli autori ☒ Mostra autori interni ☒ Mostra autori esterni ☒ Mostra autori da disambiguare








Posizione	Autore	Afferenza	Attributi Responsabilità	Tipo	Disconosci
1		V. ... (non in servizio) Ruolo: Dottorandi Dipartimento: Scuola Normale Superiore Matricola: 012540	<input type="checkbox"/> Corresponding	Non specificat...	 disconosci tutti
2		Z. ... (non in servizio) Ruolo: Personale esterno ed autonomi Dipartimento: Classe di Scienze Matricola: 013933	<input type="checkbox"/> Corresponding	Non specificat...	
3			<input type="checkbox"/> Corresponding	Non specificat...	
4		P. ... (in servizio) Ruolo: Docenti di ruolo di la fascia Dipartimento: Classe di Scienze SSD: Settore FIS/03 - Fisica della Materia Settore concorsuale: 02/B1 - FISICA SPERIMENTALE DELLA MATERIA Matricola: 000457	<input type="checkbox"/> Corresponding	Non specificat...	
5		M. ... (in servizio) Ruolo: Collaboratori Dipartimento: Classe di Scienze Matricola: 000820	<input type="checkbox"/> Corresponding	Non specificat...	

Successivamente scegliere 100 come numero di autori per pagina e cercare nella lista gli autori SNS per riconoscerli.



Cerca  Filtra anche sulla stringa autori Item per pagina: 100

☒ Mostra tutti gli autori ☒ Mostra autori interni ☒ Mostra autori esterni ☒ Mostra autori da disambiguare

Posizione	Autore	Afferenza	Attributi Responsabilità	Tipo	Disconosci
30	 M. Andreotti		<input type="checkbox"/> Corresponding	Non specificat...	
37	 M. Azzoni		<input type="checkbox"/> Corresponding	Non specificat...	
52	 M. Bartoloni		<input type="checkbox"/> Corresponding	Non specificat...	
55	 G. Bassi		<input type="checkbox"/> Corresponding	Non specificat...	
61	 F. Benedetti		<input type="checkbox"/> Corresponding	Non specificat...	
109	 M. Baricani		<input type="checkbox"/> Corresponding	Non specificat...	
125	 C. Berti		<input type="checkbox"/> Corresponding	Non specificat...	

In ciascuna pagina è necessario trovare gli autori SNS e, per riconoscerli, portare il puntatore sopra ciascun nome scegliendo nell'apposito pop up il nome corretto (che, dopo la scelta, apparirà su sfondo verde nella lista degli autori).

Cerca  ☐ filtra anche sulla stringa autori Item per pagina: 10

☒ Mostra tutti gli autori ☒ Mostra autori interni ☒ Mostra autori esterni ☒ Mostra autori da disambiguare

Posizione	Autore	Afferenza	Attributi Responsabilità	Tipo	Disconosci
1	[Autore]		<input type="checkbox"/> Corresponding	Non specificato	
2	[Autore] Valentina		<input type="checkbox"/> Corresponding	Non specificato	
3	[Autore] Classe di Scienze - Lavoratore autonomo [013933]		<input type="checkbox"/> Corresponding	Non specificato	
4	[Autore]		<input type="checkbox"/> Corresponding	Non specificato	
5	[Autore]		<input type="checkbox"/> Corresponding	Non specificato	

Precedente 1 Successivo

## V. Tab 4 - Descrivere: progetti che finanziano la ricerca

Se non ci sono progetti da inserire cliccare su Successivo e saltare questa parte della guida.

La procedura prevede o l'inserimento automatico utilizzando **Cerca** (per i progetti europei derivanti da OpenAIRE) o l'**Inserimento manuale** (per quelli italiani o di altri finanziatori *non* presenti in OpenAIRE). È possibile inserire più fonti di finanziamento cliccando sul tasto "Aggiungi ancora".

**Cerca (inserimento automatico):** per Progetti europei presenti in OpenAIRE, ad es. Horizon 2020, Horizon Europe, MSCA, ERC, ecc.

Si può inserire il numero di Grant Agreement o il nome del progetto nel box Cerca e i campi si compilano in automatico:

1 - Descrivere 2 - Descrivere 3 - Descrivere 4 - Descrivere 5 - Carica 6 - Verifica 7 - Licenza 8 - Completato

Invia: Descrivi questo prodotto

Tipologia corrente: 1.1 Articolo in rivista

Progetti che finanziano la ricerca

Cerca Inserimento manuale

Progetto: 733032

...52611 - European Human Biomonitoring Initiative

Informazioni sul finanziamento della ricerca

Box compilato in modo automatico.

Progetti che finanziano la  
ricerca

Cerca   Inserimento manuale

Progetto: European Human Biomonitoring Initiative

Identificativo: corda\_h2020::4110e451dcf6f41d98187350bbf52611

Acronimo: HBM4EU

Nome finanziatore: European Commission

Finanziamento:

Numero contratto: 733032

**Inserimento manuale:** per Progetti non europei, non presenti in OpenAIRE

È necessario cliccare su “**Inserimento manuale**” e inserire i dati manualmente nei campi di testo libero.

*Titolo:* Nome del progetto

*Identificativo:* Identificativo del progetto se presente

*Acronimo:* Acronimo del progetto se presente

*Nome finanziatore:* Ente finanziatore del progetto

*Finanziamento:* Nome del finanziamento

*Numero contratto:* Numero di Grant Agreement o numero di protocollo

ESEMPIO PRIN

Cerca   Inserimento manuale

Titolo: Metabolic regulation of cortical visual processing in Mice and Humans

Identificativo: 2017HMH8FA

Acronimo: MISMatCH

Nome finanziatore: MUR

Finanziamento: PRIN2017

Numero contratto: E55F21002410005

## ESEMPIO PNRR

Cerca Inserimento manuale

Titolo	Tuscany Health Ecosystem
Identificativo	Tuscany Health Ecosystem
Acronimo	THE
Nome finanziatore	MUR
Finanziamento	PNRR
Numero contratto	I53C22000780001

Eventuali altre fonti di finanziamento (ad es. il Fondo di ateneo per pubblicazioni ad accesso aperto) potranno essere indicate nel campo di testo libero **“Informazioni sul finanziamento della ricerca”**.

Informazioni sul finanziamento della ricerca

< Indietro Salva ed esci Successivo >

## VI. Tab 5 - Carica: deposito del file di testo

Caricare il file della pubblicazione e scegliere l'impostazione di accesso (policy) e la licenza adeguate.

IRIS / Desktop prodotti / inserimento prodotto

1 - Descrivere 2 - Descrivere 3 - Descrivere 4 - Descrivere 5 - Carica 6 - Verifica 7 - Licenza 8 - Completato

### Invia: carica un file ?

Per i prodotti della **tipologia 2 Contributo in volume** (capitolo o saggio, prefazione/postfazione, schede di catalogo, voce in dizionario o enciclopedia, ecc.) depositare gentilmente

- 1) il testo del contributo;
- 2) il frontespizio e l'indice del volume.

Si prega di notare, inoltre, che il sistema è in grado di preservare il contenuto di alcuni tipi di file meglio di altri tipi. Sono disponibili informazioni sui tipi di file e livelli di supporto per ciascuno di essi.

Seleziona un file o trascinalo in questo box ...

< Indietro Annulla/Salva Successivo >

**DOAJ**

**Verifica presenza rivista su DOAJ**

Rivista trovata: **SI**

Presente su DOAJ dal: **19-03-2019**

**Informazioni da SHERPA/RoMEO e UnPaywall**

**Sherpa Romeo Info**

Visualizza tutte le policy disponibili su SHERPA RoMEO

Rivista/Serie: Journal of Physics: Materials

**Policy OA editore**

Submitted ✓

Accepted ✓

Published ✓

Per individuare più facilmente la policy da selezionare si possono leggere le indicazioni nel riquadro sulla destra. In questo modo si può verificare 1) se la sede editoriale è censita su DOAJ (in quel caso la versione pubblicata sarà ad accesso aperto); 2) aprendo i menu a tendina si possono conoscere più nel dettaglio le policy per il preprint (non ammesso da IRIS), per la versione accettata e per la versione pubblicata. Cliccando sul link nel riquadro si andrà direttamente su Sherpa Romeo (da cui sono prese le informazioni) per avere un quadro più completo. Su Sherpa Romeo si può consultare l'[apposita guida](#).

### Invia: carica un file ?

Per i prodotti della **tipologia 2 Contributo in volume** (capitolo o saggio, prefazione/postfazione, schede di catalogo, voce in dizionario o enciclopedia, ecc.) depositare gentilmente

- 1) il testo del contributo;
- 2) il frontespizio e l'indice del volume.

Si prega di notare, inoltre, che il sistema è in grado di preservare il contenuto di alcuni tipi di file meglio di altri tipi. [Sono disponibili informazioni sui tipi di file e livelli di supporto per ciascuno di essi.](#)

Seleziona un file o trascinalo in questo box ...

< Indietro
Annulla/Salva
Successivo >

### Verifica presenza rivista su DOAJ

Rivista trovata: **SI**

Presente su DOAJ dal: **19-03-2019**

### Informazioni da SHERPA/RoMEO e UnPaywall

#### Sherpa Romeo Info

[Visualizza tutte le policy disponibili su SHERPA ROMEO](#)

Rivista/Serie: Journal of Physics: Materials

#### Policy OA editore

- Submitted ✓
- Accepted ✓
- Published ✓

Embargo: no  
 Condizioni: Published source must be acknowledged with citation  
 Location: Any Repository  
 Any Website  
 OA fee: no  
 Licenze: CC BY

Scegliere la tipologia di file tra versione editoriale e versione accettata.

files caricati

#	nome del file	Status	Azioni
3523285	pdf	✓	<div> <div>descrizione</div> <div>Trasferimento sito docente</div> <div>           Impostazioni di accesso            Selezionare         </div> <div>           Licenza            seleziona licenza         </div> </div>

Tipologia

Seleziona...

Seleziona...

Submitted version (pre-print)

Accepted version (post-print)

Published version

Tesi PhD

Abstract

Altro materiale allegato



Selezionare l'impostazione di accesso (policy) consentita per la versione depositata.

descrizione	Tipologia Published version
nome del file 3523285	
Trasferimento sito docente Sì	
Impostazioni di accesso Selezionare	
<div>Selezionare</div> <div>Accesso aperto</div> <div>Periodo di embargo</div> <div>Accesso chiuso</div> <div>seleziona licenza</div>	
selezionare il tipo di licenza	
Note	
Annulla Avanti	

Selezionare il tipo di Licenza.

Se la policy è Accesso aperto o Periodo di embargo, la licenza potrà essere o Solo lettura o Creative Commons; viceversa se la policy è Accesso chiuso, la licenza potrà essere solo Non pubblico.

descrizione

Tipologia  
Published version

nome del file  
3523285

Trasferimento sito docente  
Sì

Impostazioni di accesso  
Accesso aperto

Licenza  
seleziona licenza

seleziona licenza  
Creative Commons  
Solo Lettura

Note

Annulla Avanti

(a) Licenze Creative Commons

Se si sceglie la **policy Accesso aperto o Periodo di embargo e la licenza Creative Commons**, si aprirà un pop up con due domande che permettono di scegliere la licenza più adeguata (spesso la licenza è indicata nel file della versione editoriale):

1) Permetti che la tua opera venga utilizzata a scopi commerciali?

2) Permetti che la tua opera venga modificata?

### Scegli fra le seguenti licenze:

**CC BY** => Rispondi SI a entrambe le domande

**CC BY-NC** => Rispondi NO alla prima domanda e SI alla seconda

**CC BY-ND** => Rispondi SI alla prima domanda e NO alla seconda

**CC BY-SA** => Rispondi SI alla prima domanda e CONDIVIDI ALLO STESSO MODO alla seconda

**CC BY-NC-SA** => Rispondi NO alla prima domanda e CONDIVIDI ALLO STESSO MODO alla seconda

**CC BY-NC-ND** => Rispondi NO a entrambe le domande



Permetti che la tua opera venga utilizzata a scopi commerciali?

Selezionare



Permetti che la tua opera venga modificata?

Selezionare



Chiudi

Scegli la licenza

Le licenze Creative Commons (CC) indicano i diritti che l'autore decide di mantenere per sé e quali concede al pubblico. Le combinazioni rendono possibili 6 licenze CC.	
CC BY	<i>Attribuzione</i> : il fruitore ha il solo obbligo di attribuire la paternità dell'opera
CC BY-NC	<i>Attribuzione-Non commerciale</i> : il contributo non può essere usato a fini commerciali
CC BY-ND	<i>Attribuzione-Non opere derivate</i> : il contributo non può essere alterato o modificato
CC BY-SA	<i>Attribuzione-Condividi allo stesso modo</i> : il contributo può essere modificato e usato per crearne uno nuovo ma il nuovo prodotto deve avere la stessa o pari licenza
CC BY-NC-SA	<i>Attribuzione-Non commerciale-Condividi allo stesso modo</i> : i fruitori possono modificare e redistribuire il contributo ma non possono utilizzarlo a fini commerciali e il nuovo prodotto deve avere la stessa o pari licenza.
CC BY-NC-ND	<i>Attribuzione-Non commerciale-Non opere derivate</i> : i fruitori possono solo scaricare il contributo e condividerlo ma non modificarlo o usarlo a fini commerciali.

(b) Licenza Solo Lettura/Non Pubblico

Se si sceglie di depositare un file con **policy Accesso aperto o Periodo di embargo e licenza Solo lettura**, il file potrà essere solo letto dal pubblico.

Se si sceglie di depositare un file con **policy Accesso chiuso e licenza Non pubblico**, il file non sarà visibile pubblicamente nell'archivio.

Una volta scelte policy e licenza, cliccare su Avanti.

The screenshot shows a web form for file upload. It contains the following elements:

- descrizione**: A text input field.
- Tipologia**: A dropdown menu with "Published version" selected.
- nome del file**: A text input field containing "fileuploadsns".
- Trasferimento sito docente**: A dropdown menu with "Sì" selected.
- Impostazioni di accesso**: A dropdown menu with "Accesso chiuso" selected.
- Licenza**: A dropdown menu with "Non pubblico" selected.
- Note**: A text input field.
- Non pubblico**: A label indicating the current license selection.
- Buttons**: "Annulla" and "Avanti" buttons at the bottom right. A red arrow points to the "Avanti" button.

Infine cliccare su Successivo o, se necessario, su Aggiungere un altro file.

1 - Descrivere 2 - Descrivere 3 - Descrivere 4 - Descrivere 5 - Carica 6 - Verifica 7 - Licenza 8 - Completato

### Invia: file caricati ?

La tabella seguente mostra i file che sono caricati per questo prodotto.

Bitstream principale	File	Operazioni
<input type="radio"/>	<a href="#">fileuploadsns.pdf</a> Descrizione: <i>Nessuno</i> Licenza: Non pubblico	Tipologia: Published version Trasferimento sito docente: Sì Impostazioni di accesso: <a href="#">Accesso chiuso</a> <a href="#">Modifica</a> <a href="#">Rimuovi</a>

[Aggiungere un altro file](#)

È possibile verificare che i file (s) siano stati caricati correttamente:

- Facendo clic sul nome del file qui sopra si scarica il file in una nuova finestra del browser, in modo da poter controllare il contenuto.
- per mostrare maggiori informazioni sui file caricati (dimensione, tipologia individuata, checksum) fai click [qui](#)

< Indietro Annulla/Salva **Successivo** >

## VII. Tabb 6-7 Verifica e Licenza

Nella Tab 6 - Verifica controllare la correttezza dei metadati inseriti in precedenza e cliccare su Successivo. In caso di errori, cliccare Indietro e apportare le modifiche necessarie nelle Tab precedenti.

Leggere la licenza di distribuzione nel Tab 7 - Accetta e cliccare su Concedo la licenza.

8.3 L'Autore si impegna a fornire informazioni vere e complete circa la paternità e l'originalità del prodotto messo a disposizione ad accesso aperto tramite l'Archivio istituzionale della ricerca e a fornire i documenti richiesti dalla SNS da cui risulti la titolarità dei diritti oggetto della licenza.

8.4 Nell'ipotesi in cui non siano state fornite informazioni veritiere o vengano accertate violazioni dei diritti d'autore dell'effettivo titolare, la SNS si riserva di adottare ogni iniziativa o azione ritenuta opportuna.

### 9. VARIE

9.1 L'invalidità o l'inefficacia, secondo la legge applicabile, di una o più fra le disposizioni del presente accordo, non comporterà l'invalidità o l'inefficacia dei restanti termini e, senza bisogno di ulteriori azioni delle parti, le disposizioni invalide o inefficaci saranno da intendersi rettifiche nei limiti della misura che sia indispensabile per renderle valide ed efficaci.

9.2 In nessun caso i termini e le disposizioni di cui al presente accordo possono essere considerati rinunciati, né alcuna violazione può essere considerata consentita, salvo che tale rinuncia o consenso risultino per iscritto da una dichiarazione firmata dalla parte contro cui operi tale rinuncia o consenso.

9.3 Non esistono altre intese, accordi o dichiarazioni relative al prodotto che non siano quelle qui specificate. Il presente accordo non può essere modificato senza il mutuo consenso scritto dell'Autore e della SNS.

[Non concedo la licenza](#) [Concedo la licenza](#)